

ProCompare Newsletter 01/2012

Herzlich Willkommen zum 236. Newsletter der ProCompare GmbH

Wir wünschen Ihnen viel Spaß beim Lesen und Studieren der nachfolgenden Auswertung aus der Datenbank der ProCompare GmbH.

Die Übersichten erfüllen nicht den Anspruch auf Vollständigkeit.

Anzeige : Berlin, 04.01.2012

ProCompare wünscht allen Lesern des Newsletters ein gutes und erfolgreiches Jahr 2012!

Entdecken Sie jetzt die vielfältigen Möglichkeiten, die Ihnen unsere Plattform Leistungsbilanzvergleich.de bietet.

Die Plattform ist ein wichtiges Instrument, um im Markt der Geschlossenen Fonds für Transparenz zu sorgen. Zudem ist es ein hervorragendes Recherchetool für Initiatoren, Berater, Anleger und Medien. Lizenznehmer erhalten einen Überblick über fast alle jemals aufgelegten Geschlossenen Fonds und deren wirtschaftliche Entwicklung (sofern Daten vorhanden sind).

ProCompare bietet Ihnen zahlreiche Möglichkeiten

- Schnittstellen (z.B. als XML-Stream) zur Weiterverarbeitung auf der eigenen Webseite oder Datenbank. Ein ideales Tool für Banken, Sparkassen, Pools oder institutionelle Anleger. Nach Kundenwünschen individuell anpassbar.
- Aktuellste Zahlen bei optionaler Auswertung auf Basis der Geschäftsberichte.
- Schnelle und kostengünstige Erstellung von Vertriebsleistungsbilanzen: ermöglicht eine schematische Darstellung der historisch vermittelten Fonds im Soll-/Ist-Vergleichsansatz auf Basis unserer Datenbank mit der Möglichkeit der Gewichtung nach Fondsanzahl oder/und Fondsvolumen. Die Auswertung wird in Zahlen in den Bereichen Ausschüttungen, steuerliche Ergebnisse, Liquiditätsreserven und Fremdkapitalständen dargestellt. Liquidierte Fonds und deren Ergebnisse finden ebenso Berücksichtigung.
- Erstellung von Leistungsbilanzen für Initiatoren. Dies erfolgt wahlweise in Kooperation mit Re´public oder dem Deutschen Institut für Kapitalanlagen (DIK), auf Wunsch mit Wirtschaftsprüfer-Testat.
- Werbung im Newsletter als „Aufmacher“ für Initiatoren, deren neu aufgelegte Fonds und sonstige am Markt der Geschlossenen Fonds tätige Personen oder Unternehmen.
- Lizenzen für Initiatoren und einzelne Personen mit einem Archiv aller Prospekte.

Zielgruppe

ProCompare spricht mit ihrer Plattform Leistungsbilanzvergleich.de ein sehr breites Nutzerpotenzial an. Es setzt sich aus Initiatoren, Banken, Vermögensberatern, Finanzdienstleistern, Vermittlerpools, Maklern, privaten Anlegern, Steuerberatern, Wirtschaftsprüfern, Medien und Fachbibliotheken sowie Fachhochschulen zusammen.




Dipl. Ing. Peter Tamms
Geschäftsführender
Gesellschafter



Andreas Meißner
Projektleiter



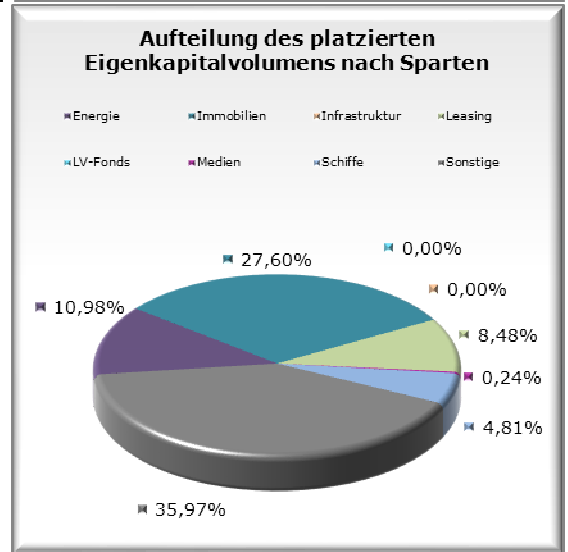
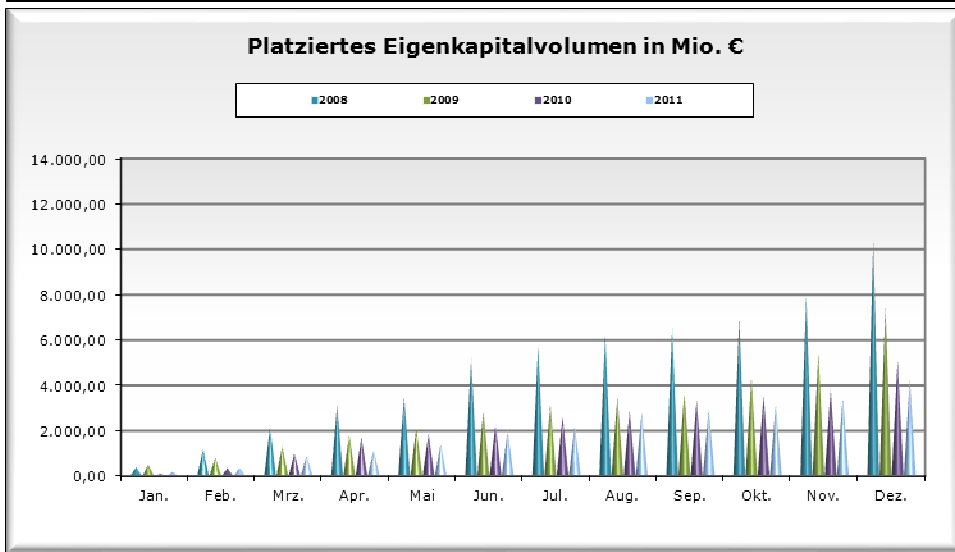
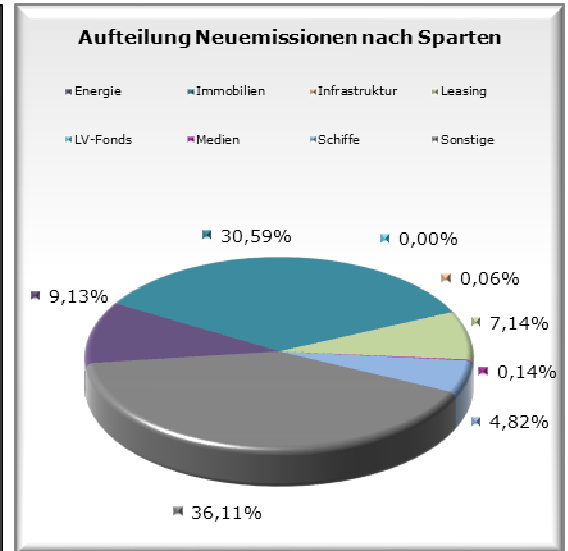
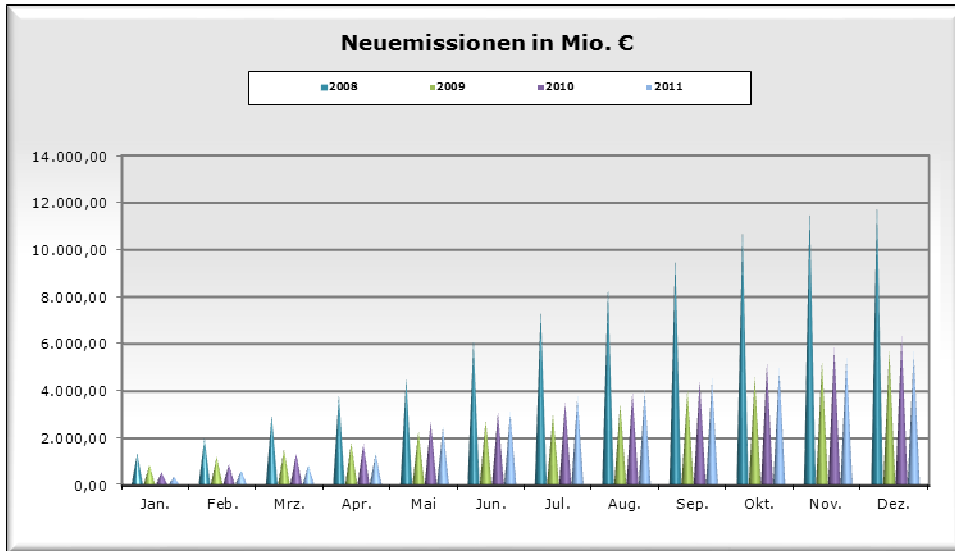
Mathias Sachse
Leiter Research



Miriam Ruhland
Assistentin der
Geschäftsleitung

Eigenkapitalvolumen 2011

Die nachfolgenden Graphiken stellen das Eigenkapitalvolumen der Neuemissionen / Platzierungen im Vergleich von 2008, 2009, 2010 und 2011 dar. Des Weiteren sehen Sie eine Aufschlüsselung nach Sparten des kumulierten Eigenkapitalvolumens sowie den Vergleich nach Sparten bezogen auf das Jahr 2011 per Monatsultimo.



Kumuliert platziertes Eigenkapital per Stichtag nach Sparten in TEuro				
	aktueller Stand	Stand per 31.12.2010	Differenz	in %
Energie	466.410 €	465.590 €	820 €	0,18%
Immobilien	1.678.375 €	1.644.340 €	34.035 €	2,07%
Infrastruktur	0 €	44.450 €	-44.450 €	< 100 %
Leasing	360.190 €	548.980 €	-188.790 €	-34,39%
LV-Fonds	0 €	0 €	0 €	0,00%
Medien	10.000 €	40.000 €	-30.000 €	-75,00%
Schiffe	204.145 €	691.540 €	-487.395 €	-70,48%
Sonstige	1.527.845 €	1.675.490 €	-147.645 €	-8,81%
Alle	4.246.965 €	5.110.390 €	-863.425 €	-16,90%

Aktuelle Zahlen zur ProCompare-Datenbank

Verzeichnete Initiatoren auf www.leistungsbilanzvergleich.de	1.540	(+ 2)
Verzeichnete Fonds auf www.leistungsbilanzvergleich.de	12.382	(- 245)
Erfasste Prognosen zu den einzelnen Fonds	8.688	(- 236)
Verzeichnete Presstexte im Pressetool	22.918	(+ 8)
Fonds mit kumulierten Ergebnissen per 31.12.2009	3.058	(+ 0)
Fondsvolumen der Fonds mit kumulierten Ergebnissen 2009	151.885.800.750 €	(+ 0 €)
Fonds mit kumulierten Ergebnissen per 31.12.2010	2.466	(+ 67)
Fondsvolumen der Fonds mit kumulierten Ergebnissen 2010	121.438.413.288 €	(+1.940.623.279 €)

Neu erfasste Leistungsbilanzen auf www.leistungsbilanzvergleich.de

Aktuell liegen keine Leistungsbilanzen zur Erfassung vor.		
Aquila	Leistungsbilanz 2010	ProCompare Standard erfüllt
GSI	Leistungsbilanz 2010	erweiterter ProCompare Standard erfüllt
OPS	Leistungsbilanz 2010	ProCompare Standard teilweise erfüllt *
OwnerShip	Leistungsbilanz 2010	erweiterter ProCompare Standard erfüllt
P+P	Leistungsbilanz 2010	ProCompare Standard nicht erfüllt
P+R	Leistungsbilanz 2010	ProCompare Standard nicht erfüllt
POC Proven Oil Canada	Leistungsbilanz 2010	ProCompare Standard nicht erfüllt
Premicon	Leistungsbilanz 2010	erweiterter ProCompare Standard erfüllt

* Einige Fonds sind nicht auswertbar, da es bei dieser Art von Fonds keine Prognosedaten gibt.

Neu erfasste Prognosen auf www.leistungsbilanzvergleich.de

<u>Collector</u>	<u>IVG Private Funds EuroSelect</u>	<u>Planet Energy</u>
SunCollect Vario Fonds	EuroSelect 21	Saubere Kraftwerke 03
<u>publity Investor (ex Task Force Investor)</u>	<u>UDI Projektgesellschaft</u>	
publity Performance Fonds 03	Biogasfonds Barleben	

Rating- und Analyseübersicht

Nachfolgende Tabelle listet die aktuellen Rating- und Analyseergebnisse der letzten Wochen sortiert nach Initiatoren auf:

Initiator	Fonds	Analyst	Ergebnis
Ecorab	Private Real Estate	fondstelegramm	negativ
Fidentum	LombardClassic 02	Kapital Markt-intern	negativ
Grasshopper Investment	Clean Water Fund 01	G.U.B.	+
GSI	Solarfonds Deutschland 02	Scope	BBB+
Hannover Leasing	206 Wachstumswerte Europa 06	G.U.B.	+++
Hannover Leasing	Wachstumswerte Europa 6	fondstelegramm	noch neutral
Lloyd Fonds	A380 Singapore Airlines	Kapital Markt-intern	positiv
NGF	Einzelhandelfonds Deutschland 01	Seppelfricke & Co.	ausreichend

Neues vom Markt der Geschlossenen Fonds

Die nachfolgende Tabelle berücksichtigt alle uns bekannt gewordenen Fonds, die seit dem letzten Newsletter platziert wurden, beziehungsweise sich in Konzeption oder Emission befinden :

Fonds in Konzeption	Fonds in Emission	Fonds in Realisierung
Altaris - Games Portfolio 02	Elbufer Invest - Refugium	Altaris - Games Portfolio 01
Aquila - SolarInvest 05 (Vertriebsstop)	HMW - MIG 12	Atlantic - Australien 02
IMMAC - Pflegezentren 54	HMW - MIG 13	CH2 - CH2 Portfolia Ship No. 03
INP - 13. INP Deutsche Pflege Haßloch	IVG - EuroSelect 21	ConRendit - 22 Holiday Vital Resort
Paribus - Hochschulportf. Bamberg/Coburg	Planet Energy - Saubere Kraftwerke 03	DCM - Madeira 03 (Rückabwicklung)
	publity Investor - publity Performance 03	DCM - Vorsorge-Portfolio 02
	UDI - Biogasfonds Barleben	Energiewende Oberland - Solarpark 03
		Hanseatisches Fußballkontor - FTR 01
		Hanzevast - Holland 65 (Rückabwicklung)
		HCI - Deutsche Schiffsvorzüge
		HCI - Shipping Select 26 Vorzugskap. 2011
		HMW - MIG 11
		HTB - 15. Hanseatische Sachwertaufbau
		HTB - Hanseatische Immobilienfonds 03
		IGB - Tankvermietung 02
		IMMAC - Pflegezentren 52
		INP - 12. INP Deutsche Pflege Laboe
		Low Carbon - Solar 02 Spanien
		MHC Marble House - Nordic Secondary
		MPC - Best Select 10
		MPC - Best Select Company Plan 02
		Nordcapital - MS E.R. Bordeaux
		Nordcapital - Schiffsportfolio 08
		Oltmann - Schnäppchenfonds 03
		publity Investor - Task Force NPL Fonds 02
		Solar Millennium - Ibersol 01
		SVF - sense4value
		SVF - sense4value Sparplan
		Umweltbank - Genussrechte 2011/2012
		Windwärts - Solarfonds Mallersdorf
		Wölbern - Holland 70