

ProCompare Newsletter 01/2008

Herzlich willkommen zum 112. Newsletter der ProCompare GmbH

Viele Neuigkeiten im Jahr 2008 bei der ProCompare GmbH

Der Newsletter für 2008 erscheint im neuem Gewand. Die bisherigen Daten werden in komprimierter und übersichtlicher Form dargestellt. Wie gewohnt, erscheint der Newsletter alle 2 Wochen am Mittwoch. Neu ist auch ein ständig aktualisierter redaktioneller Teil, der auf der ersten Seite platziert wird.

Im abgelaufenen Jahr 2007 wurde die Datenbank mit einer Downloadmöglichkeit für Prospekte erweitert. Mittlerweile wurde die Schallmauer von 10.000 gelisteten Fonds durchbrochen, womit die ProCompare GmbH ihre Marktführung im Bereich der Datenerfassung für Geschlossene Fonds deutlich weiter ausgebaut hat. Ende des Jahres reichten die Daten aus um einen währungsneutralen Fondsrechner zur Ermittlung des aktuellen Verkaufspreises für handelbare Zweitmarktanteile zu entwickeln.

Für 2008 sind viele Neuerungen geplant. Mitte des Jahres wird die gesamte Datenbank im Zuge eines Relaunches dem aktuellen Geschehen am Markt angepasst. Beide Webseiten (www.procompare.de und www.leistungsbilanzvergleich.de) werden im neuen Outfit erscheinen. Die Marktführerschaft wird im laufenden Jahr durch diverse Schnittstellen zu Großbanken und Vertrieben weiterhin ausgebaut. Zum 3. Quartal wird ein Benchmarksystem in die Datenbank implementiert. Nachdem Ende Februar 2008 alle Leistungsbilanzen des Jahres 2006 eingepflegt sein werden, wird die Prognoseerfassung älterer Prospekte intensiviert. Eine neue Marktstudie mit Emissionswerten und Platzierungszahlen wird in Zusammenarbeit mit der Edmund.Pelikan.Kompetenz GmbH & Co. KG erstellt und jeweils zum Quartalsende als Newsletter kostenlos zur Verfügung gestellt. Der Januar 2008 wird der Monat der Vertriebsleistungsbilanzen, zu beiden Themen wird in den kommenden Newslettern mehr erläutert.

Der aktuelle Stand der Datenbank liegt bei 1.163 Initiatoren und 10.087 gelisteten Fonds von denen 4.380 mit Prognosen unterlegt sind. Die Zahl der Presstexte im Pressetool wurde auf 14.095 erweitert. Es gibt unter der Vielzahl von Initiatoren immer noch 89, die eine Abgabe der Leistungsbilanz verweigern. Aktuell wurden aus den Leistungsbilanzen 2006 bereits 2.737 Fonds mit einem Fondsvolumen von 121,444 Mrd. Euro ausgewertet.

Leistungsbilanzen aktuell in der Erfassung :

ACI 2006, Castor 2006, DB Real Estate 2006, DBM 2006, DCM 2006, Flex Fonds 2006, Gebau 2006, Hansa Mare 2006, Hanse Capital 2006, Hartmann Reederei 2006, HIH 2006, ILG 2006, Immac 2006, Norddeutsche Vermögen 2006, Ownership 2006, Project GFU 2006, Salamon 2006, Schröder & Co. 2006

Wir wünschen Ihnen viel Spass beim lesen und studieren der nachfolgenden Auswertung aus der Datenbank der ProCompare GmbH.

Mit freundlicher Empfehlung




Dipl. Ing. Peter Tamms
Geschäftsführender
Gesellschafter



Jürgen Schuy
Projektleiter



Mathias Sachse
Leiter Research



Miriam Ruhland
Assistentin der
Geschäftsleitung

Neu erfasste Daten auf www.leistungsbilanzvergleich.de

Nachfolgend sehen Sie eine Übersicht der neu erfassten Leistungsbilanzen sowie Prognoseauswertungen zu den jeweiligen Initiatoren :

BAC	Leistungsbilanz 2006	ProCompare-Standard erfüllt
KanAm	Leistungsbilanz 2006	ProCompare-Standard erfüllt
MPC	Leistungsbilanz 2006	ProCompare-Standard erfüllt
SachsenFonds	Leistungsbilanz 2006	Datenaktualisierung
WPD	Leistungsbilanz 2006	ProCompare-Standard nicht erfüllt

<u>Alpha</u>	<u>AXA Merkens</u>	<u>BürgerWIND Belecke</u>
Alpha Patentfonds 02	Merkens 19 Merkens 25 Neckarsulm	BürgerWIND Belecke
<u>C4 Energie</u>	<u>CFB</u>	<u>CIS Deutschland</u>
Biogasanlage Bobitz	Fonds 162 MS Gabriel Schulte Fonds 163 MS Montpellier Fonds 165 Euro Alsace	GenoHausFonds 01
<u>DFH</u>	<u>Doric Asset Finance</u>	<u>EFG</u>
Beteiligungsangebot 82	Flugzeugfonds 02	European Funds
<u>Energiekontor</u>	<u>Flex Fonds</u>	<u>Fundus</u>
Windpark Sobrado	Anspar Flex Fonds 02 Private Flex Fonds 01	Spezialfonds 10 Wohnanlage Gallus-Park
<u>Gebab</u>	<u>Hanse Capital</u>	<u>HCI</u>
MT Arctic Bay	US/Euro-Flottenfonds	Shipping Select 24
<u>HGA</u>	<u>Immac</u>	<u>In-Trust</u>
Luxemburg 01	Seniorenzentren 27. Renditefonds	Biogasprojekt Bockhorn
<u>Jade Concept</u>	<u>Jan Luiken Oltmann</u>	<u>K & S Frisia</u>
Windpark Bassens 02	02. MS Christine O. 02. MS Marie O. MS Simon Braren Tonnagesteuer Rendite Fonds 15	MS Sophia
<u>KGAL</u>	<u>König & Cie.</u>	<u>Lloyd</u>
Fonds 193 SeaClass 06	MT Cape Beale	Britische Kapital Leben 08 Flugzeugleasingfonds 01 Emmeline
<u>MPC</u>	<u>ÖkoGeno</u>	<u>Ownership</u>
Holland 69 MS Santa Lorena/MS Santa Luciana Sachwert Rendite Indien	SolarFonds 02	MS Ile de Ischia
<u>Premicon</u>	<u>Primus Valor</u>	<u>Signa</u>
TC Premicon Queen	ImmoChance Deutschland G.P.P. 02	Signa 05 Luxemburg
<u>SWE</u>	<u>Trend Capital</u>	<u>Vega Reederei</u>
SWE Bürgersolarfonds	Dubai Business Bay 02	MS Vega Azurit
<u>WestLB</u>	-	-
WestLB Trust 04		

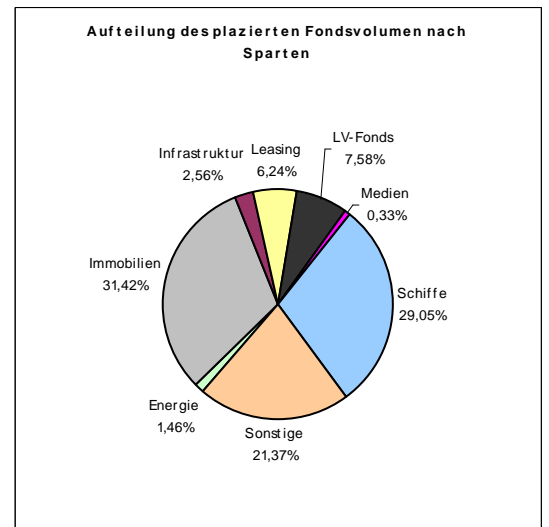
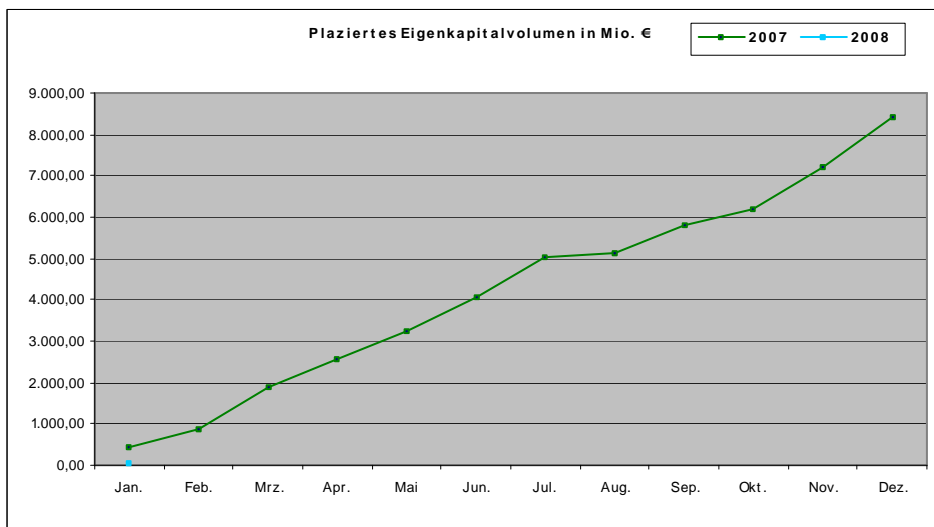
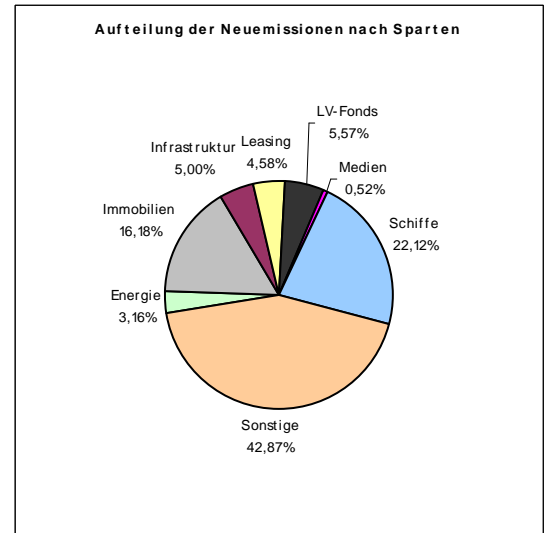
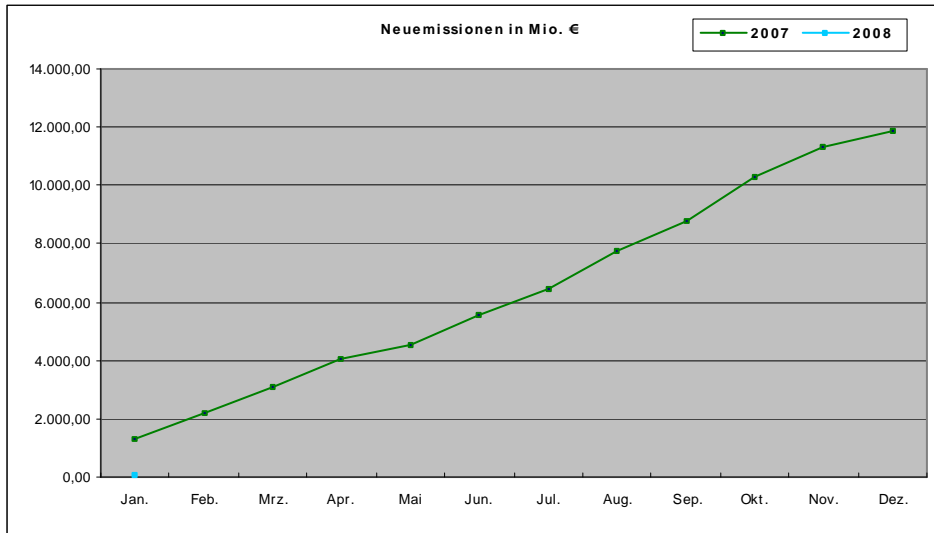
Neues vom Markt der Geschlossenen Fonds

Die nachfolgende Tabelle berücksichtigt alle uns bekannt gewordenen Fonds, die in den letzten zwei Wochen platziert wurden, beziehungsweise sich in Konzeption oder Emission befinden :

Neue Fonds in Konzeption	Neue Fonds in Emission	Neue Fonds in Realisierung
DIVAG - NAVI Fonds 36 MT Alia	Dr. Rogan - Real Estate Development Typ A	BS Invest - MS Gustav Schulte
König & Cie. - Produktentanker-Fonds 03	Dr. Rogan - Real Estate Development Typ B	BVT - Games Production Fund 03 Dynamic
Lloyd Fonds - LF-Flottenfonds 11	Jan L. Oltmann - Tonnagesteuer Fonds 19	ConRendit - ConRendit 09
Ownership - OwnerShip Flex 02	Öko+Bio Technologie - NRW 01	ConRendit - ConRendit 10
Salamon - MS SAG Bulk China	Querdenker - BaumInvest	Embdena - BD-Shipsnavo Flottenfonds
Wölbern Invest - Global Transport 01		FaFa Capital - MS Voge Felicita
		FHH - Fonds 36 MS Arica/MS Monza
		Hannover Leasing - Fonds 178
		Hansa Treuhand - Private Equity 01
		HTB - Hanseatische Immobilienfonds 01
		KGAL - Fonds 186 PrivateEquityClass 05
		Macquarie - Infrastrukturfonds Nr. 05
		Maritim Invest - Maritim Invest 13 IC 01
		MPC - Global Equity 09
		MPC - Global Equity Step by Step 04
		Nordkontor - MS Hohebank
		Real I.S. - Bayernfonds BestInvest 01
		SAB - Vorsorgefonds 03
		SachsenFonds - Mikrofinanz-Fonds 01
		Salamon - MS SAG Bulk Canada
		Ship Invest - MS Hermann Wulff
		US Treuhand - UST 17 Preferred Equity
		US Treuhand - UST 18 Investors
		WealthCap - US Life 03
		WestLB - WestLB Trust 03

Eigenkapitalvolumen 2008

Die nachfolgenden Graphiken stellen das Eigenkapital der Neuemissionen / Platzierungen im Vergleich von 2007 zu 2008 dar. Des Weiteren sehen Sie eine Aufschlüsselung nach Sparten des kumulierten Eigenkapitalvolumens. Ausführlichere Informationen erhalten Sie in unserem zukünftigen Quartalsbericht 2008.



Rating- und Analyseübersicht

Nachfolgende Tabelle listet die aktuellen Rating- und Analyseergebnisse der letzten zwei Wochen sortiert nach Fonds auf:

Initiator	Fonds	Analyst	Ergebnis
BS Invest	MS Gustav Schulte	Fondstelegramm	negativ
BUSS Capital	Kreuzfahrtfonds 01	Scope	BBB+
ConInvest	Biogasanlage Rogäsen	Umweltfinanz AG	* * *
DCM	Solar 01	Umweltfinanz AG	* * *
DFH	Fonds 081 Wohnstiftfonds	Invest-Report	A-
Doric Asset Finance	Flugzeugfonds 02	Fondstelegramm	neutral
Doric Asset Finance	Green Power	Fondstelegramm	negativ
Dr. Peters	Fonds 121 Bürogebäude Freiburg	Anlegerschutzauskunft	volle Transparenz
Dr. Peters	Fonds 127 VLCC Younara Glory	Scope	A+
Dr. Peters	Fonds 127 VLCC Younara Glory	Werteanalysen	1-
Dr. Peters	Fonds 128 Flugzeugfonds 03	Werteanalysen	2+
FondsKapital	GrundKapital Deutschland	Kapital-markt intern	positiv
GHF	Global Bulker 01	Fondswarndienst	Nicht zeichnen
GSI	Triebwerksfonds 02	Werteanalysen	1-
HGA	Hotel am Flughafen Hamburg	Fondswarndienst	Nicht zeichnen
HIH	Pacific Core 01	Fondstelegramm	positiv
ICM	ICM 02 Real Estate Private Equity	Invest-Report	B
InvestGreen	GreenGas Fonds 01	Umweltfinanz AG	* * *
InvestGreen	GreenGas Fonds 01	Fondswarndienst	Nicht zeichnen
Kuhnle Tours	Wassertourismus-Fonds	Fondswarndienst	Nicht zeichnen
LHI	Wachstumsportfolio USA	Invest-Report	A
MPC	Sachwert Rendite Indien	Fondstelegramm	neutral
Project GFU	Project Fonds Strategie 06	Fondstelegramm	negativ
Realkontor	Sachwertfonds	Anlegerschutzauskunft	volle Transparenz
SachsenFonds	Mikrofinanz-Fonds 01	Anlegerschutzauskunft	volle Transparenz
SachsenFonds	Solarenergiefonds 01	Umweltfinanz AG	* * * *
Trend Capital	Solarfonds Süd 02	Umweltfinanz AG	* * * *
WealthCap	Infrastructure Fund 01	Invest-Report	A-
WestLB	WestLB Trust 04	TKL	* * * * (Note: 2,19)